

Istruzioni brevi per l'uso di D3one

Indice

D3one – S_User	2
Per accedere a D3one	2
Il link per accedere a D3one:	2
Per avviare una ricerca	3
Per scegliere il/i tipo/i documenti da visualizzare	3
Per filtrare i documenti secondo gli attributi (metadati) del documento	4
Help per l'impostazione dei filtri (data, etc.)	5
Esempio di ricerca sul campo "Denominazione cliente"	6
Per visualizzare un documento	7
Diverse modalità di visualizzazione	7
Per scaricare il file selezionato	8
Per ordinare l'elenco dei documenti trovati	9
Per memorizzare i criteri di ricerca dei documenti	9
Per esportare in excel l'elenco dei documenti trovati con l'attuale ricerca	9
Per aprire e lavorare contemporaneamente con più finestre di D3one nel browser	10
Esempi di ricerca	11
Per cercare le notifiche SDI (tipo documento in D3one: "Risposta-XML") di determinate fatture emesse	11
D3One – M_User	13
Per inserire commenti di testo e grafici sul documento	13
Per memorizzare una nuova versione PDF del documento	14
Per inserire un testo di commento al documento negli attributi (non sul documento)	15

D3one – istruzioni brevi

D3one – S_User

S_User è l'accesso che consente la ricerca la visualizzazione e il download i documenti in D3one.

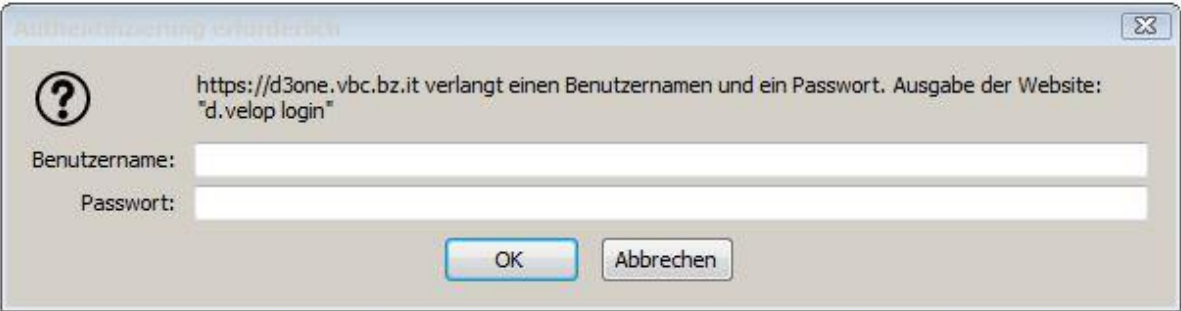
Per accedere a D3one

Il link per accedere a D3one:

1. **Accedete al sito [VBC](https://d3one.vbc.bz.it) ed entrate nell' [Area clienti](#)**
2. Alternativamente, copiate questo link nella finestra dell'URL del vostro browser

<https://d3one.vbc.bz.it>

3. Inserite le credenziali che Vi abbiamo comunicato



Authentifizierung erforderlich

https://d3one.vbc.bz.it verlangt einen Benutzernamen und ein Passwort. Ausgabe der Website: "d.velop login"

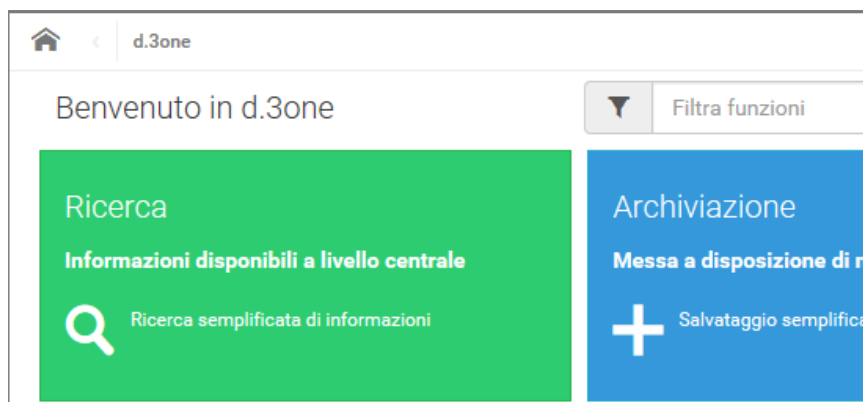
Benutzername:

Passwort:

OK Abbrechen

D3one – istruzioni brevi

Per avviare una ricerca



Per scegliere il/i tipo/i documenti da visualizzare

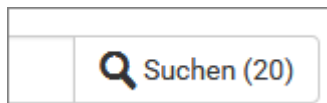
Si possono selezionare anche più di uno o tutti i tipi di documenti. Tenete presente che nel caso si selezionano più tipi di documento i campi che verranno messi a disposizione per i filtri di ricerca sono solo quelli comuni a tutti i tipi di documento selezionati.



D3one – istruzioni brevi

Per filtrare i documenti secondo gli attributi (metadati) del documento

Cliccando sulla freccia in basso dei singoli attributi è possibile selezionare quelli che interessano. Appena scelto il primo, e poi altri, attributi, in alto a destra viene subito evidenziato quanti documenti sono stati trovati



Suche

Suchen in d3P

Allegato FE, Fattura Elettronica... Suchbegriff eingeben **Suchen (60)**

Allegato FE X Fattura Elettronica Cliente X

Eigenschaften filtern

Erweitert

Codice SISPAC 1 ausgewählt :	Data documento :	Denominazione 1 verfügbar :
Filename 45 verfügbar :	Importo 31 verfügbar :	Numero fattura 41 verfügbar :
Partita IVA 2 verfügbar :	Partita IVA controparte 27 verfügbar :	

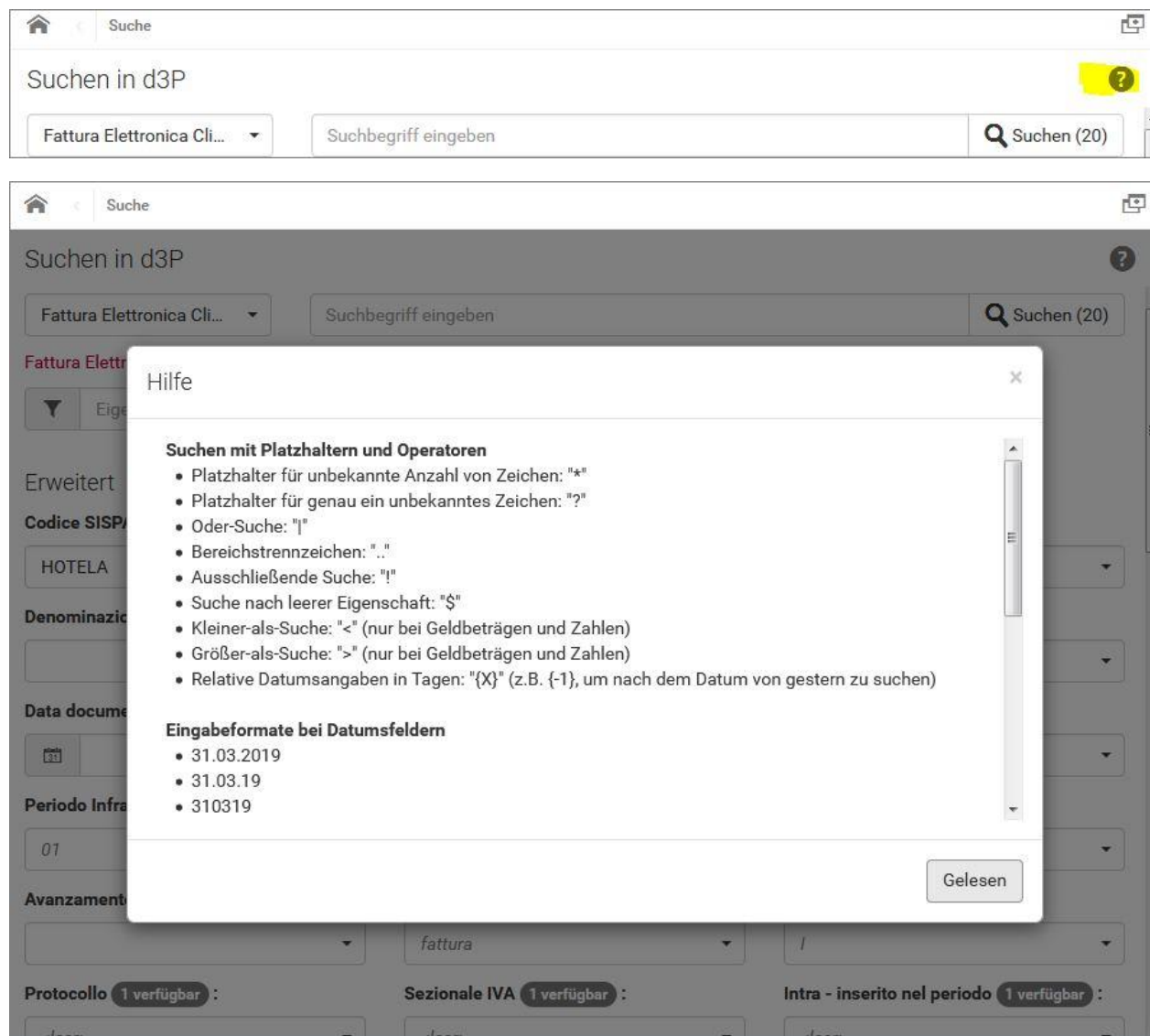
Allgemein

Bearbeiter 1 verfügbar :	Bemerkung :	Besitzer 1 verfügbar :
<leer>		Reserved for HOSTIMP (hostimp)
Datei geändert am :	Dateiname :	Dateityp 3 verfügbar :
Dokument-ID :	Dokumentnr. :	Erstellt am :

D3one – istruzioni brevi

[Help per l'impostazione dei filtri \(data, etc.\)](#)

In alto a destra trovate un'icona che apre un help sulle modalità di impostazione dei filtri.



D3one – istruzioni brevi

Esempio di ricerca sul campo “Denominazione cliente”

Nel menu a tendina del campo “Denominazione cliente” scegliere il cliente desiderato.

A destra compare il documento trovato.

Cliccando sul documento a destra viene visualizzato il documento.

The screenshot displays the D3one search interface. On the left, under 'Suchen in d3P', there is a search bar with 'Suchbegriff eingeben' and a magnifying glass icon. Below it, a filter for 'Fattura Elettronica Cliente' is shown. The 'Erweitert' (Advanced) section contains several dropdown menus: 'Codice SISPAC' (1 ausgewählt), 'Partita IVA' (1 verfügbar), 'Partita IVA controparte' (1 verfügbar), 'Data documento', 'Denominazione' (1 verfügbar), 'Denominazione cliente' (1 ausgewählt), 'Numero fattura' (1 verfügbar), and 'Data pagamento'. The search results on the right, under 'Ergebnisse in d3P', show '1 Ergebnis gefunden'. The result is a document titled 'Fattura Elettronica Cliente' dated '4 - 10.01.2019'. The document details include 'Fattura Elettronica Cliente', 'Fascicolo', 'ITO', and '20218'. The client name 'sas di Fabio Casinella' is highlighted in yellow.

D3one – istruzioni brevi

Per visualizzare un documento

Per visualizzare un documento contenuto nella lista dei documenti trovati, cliccare sul documento stesso.

L'elenco con gli estremi del documento si sposta a sinistra e a destra viene visualizzata l'anteprima del documento.

The screenshot shows the D3one web application interface. On the left, a search results panel titled 'Ergebnisse in d3P' shows '1 Ergebnis gefunden'. The result is a document from '10.01.2019' titled 'Fattura Elettronica Cliente' from 'Hotel ...'. The document ID is 'IT00745880049'. On the right, a larger window displays the document preview for '4 - 10.01.2019'. The preview shows a detailed invoice with fields for customer and supplier information, document details, and a table of items. The table has columns for 'Cod. articolo', 'Descrizione', 'Quantità', 'Prezzo unitario', 'UM', 'Sconto o margine', 'N/VA', and 'Prezzo totale'. The total amount is 86.82. Below the table, there are sections for 'RISPOLGHI IVA E TOTALI' and 'Modalità pagamento'.

Cod. articolo	Descrizione	Quantità	Prezzo unitario	UM	Sconto o margine	N/VA	Prezzo totale
20	a		86.82		10.00		86.82

RISPOLGHI IVA E TOTALI			
esigibilità iva / riferimento normativo	N/VA	Spese accessorie	Totale imponibile
esigibilità immediata	10.00		86.82
Importo totale		Sconto/Maggiorazione	Valore
			86.82

Modalità pagamento			
Modalità	RIAN	Importo	Data scadenza
RIAN Carta di pagamento		86.82	10.1.2019

Diverse modalità di visualizzazione

Il layout della finestra di visualizzazione può essere modificata con le icone in alto a destra:

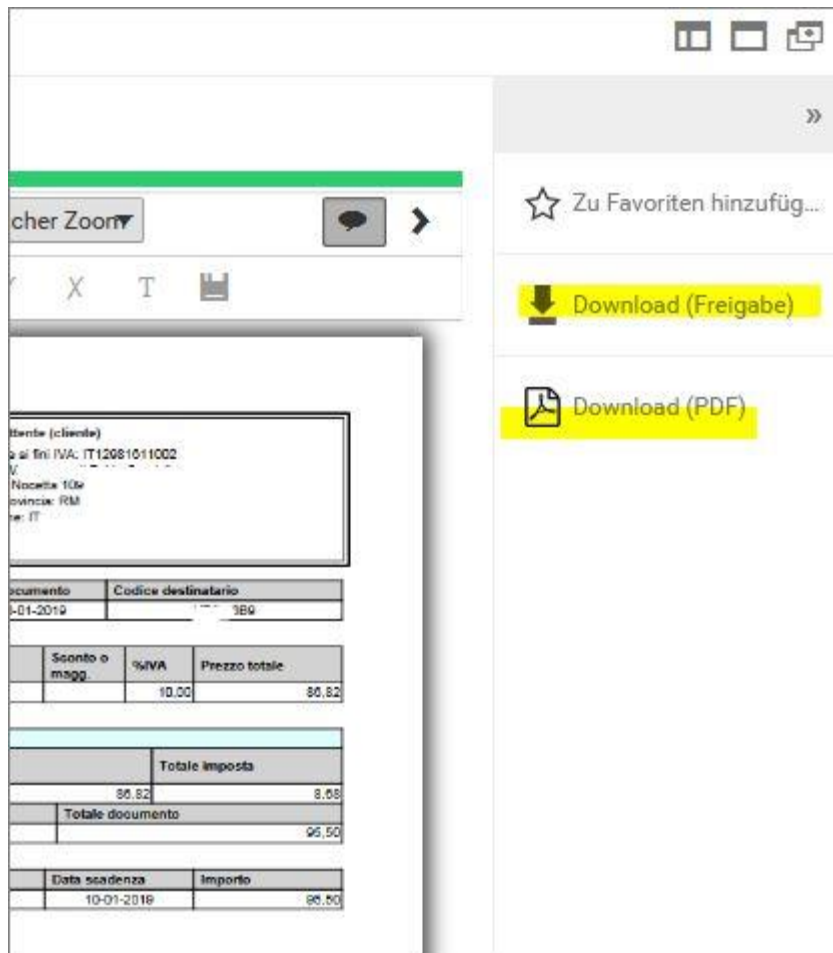


D3one – istruzioni brevi

Per scaricare il file selezionato

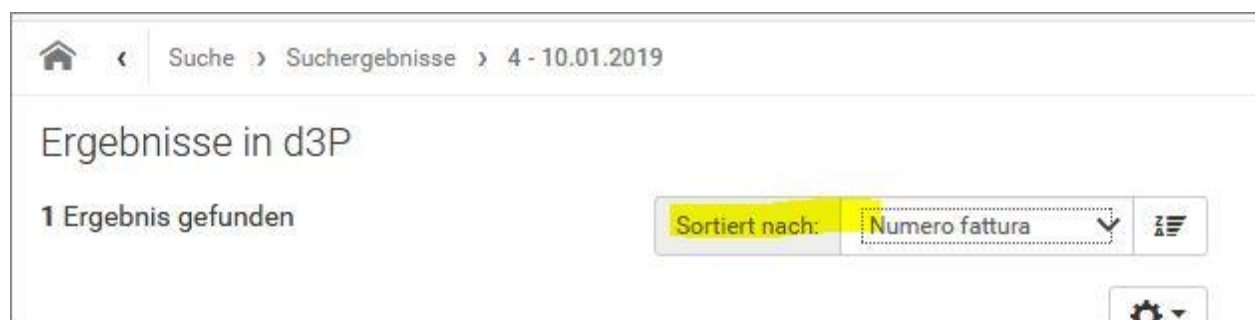
Per scaricare il file, nel suo forma originale (pdf, xml, o altro) cliccare su "Download (Freigabe)".

Se invece si vuole scaricare in formato PDF un file di altro tipo (p.es. xml), cliccare su "Download PDF"



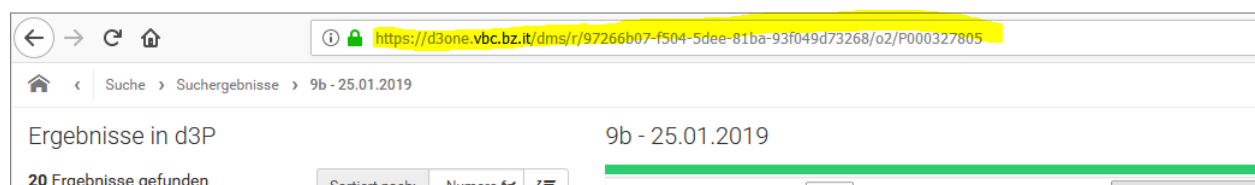
D3one – istruzioni brevi

Per ordinare l'elenco dei documenti trovati



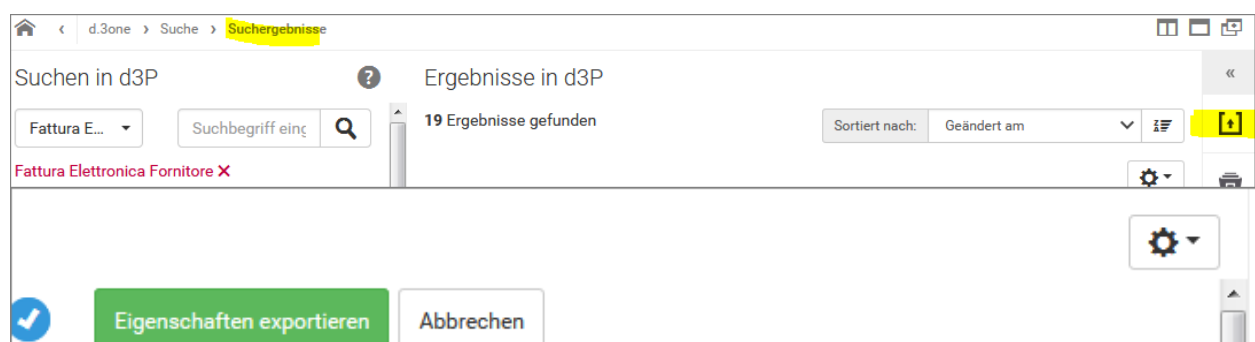
Per memorizzare i criteri di ricerca dei documenti

Un modo semplice per memorizzare le ricerche si pensa di riutilizzare è quello di copiare il link all'URL visibile in cima alla finestra del browser, per esempio:



nella cartella "Preferiti" o altra cartella del browser.

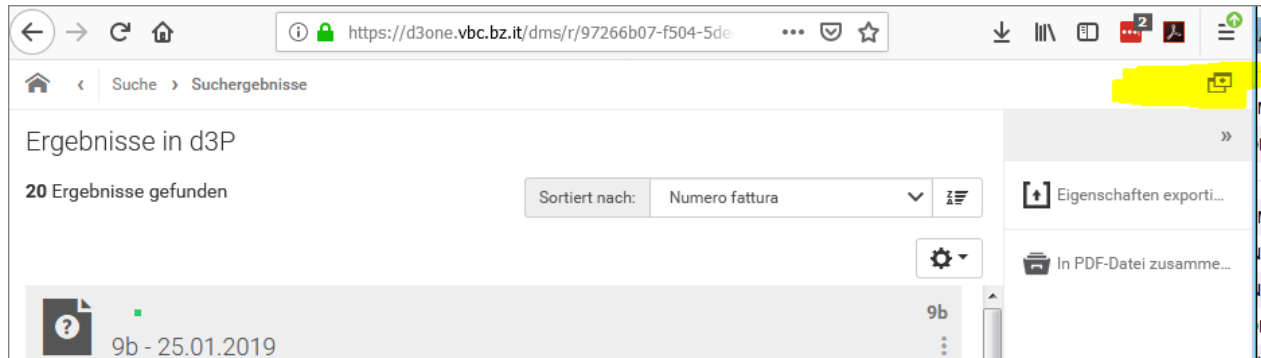
Per esportare in excel l'elenco dei documenti trovati con l'attuale ricerca



D3one – istruzioni brevi

[Per aprire e lavorare contemporaneamente con più finestre di D3one nel browser](#)

Con questa icona è possibile duplicare l'attuale finestra del browser per continuare su più finestre contemporaneamente.



D3one – istruzioni brevi

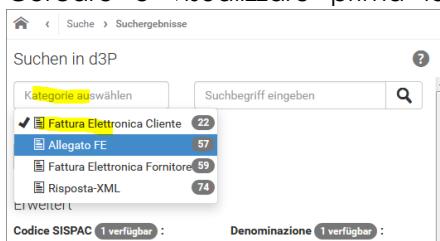
Esempi di ricerca

Per cercare le notifiche SDI (tipo documento in D3one: “Risposta-XML”) di determinate fatture emesse

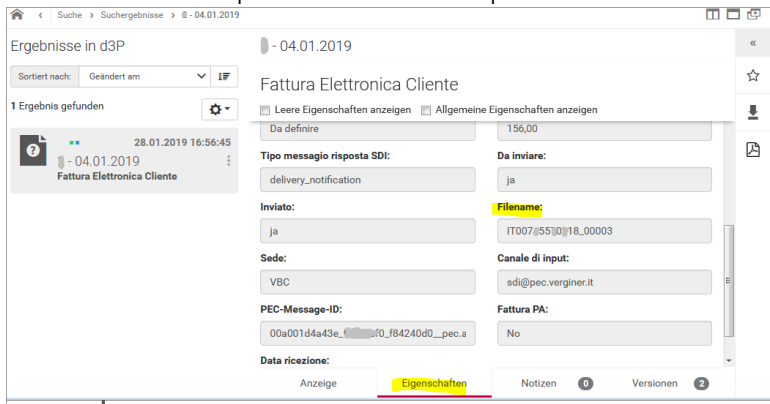
NB: Il collegamento univoco tra il documento “Fattura elettronica Cliente” e “Risposta-XML” è il campo **“Filename”**.

Quindi per trovare la notifica SDI di una fattura:

1. Cercare e visualizzare prima la fattura della quale si necessita della notifica SDI



2. Visualizzare gli attributi “Eigenschaften”
3. Individuare il campo “Filename” e copiare il contenuto



4. Aprire una ricerca su “Risposta-XML”



D3one – istruzioni brevi

5. Incollare nel campo “Filename” il nome copiato dalla fattura

Suchen in d3P

Risposta-XML X IT00800000000000000000.xml.p7m X

Eigenschaften filtern

Erweitert

Codice SISPAC (1 verfügbar) : ID SDI (1 verfügbar) : **Filename (1 ausgewählt) :**

Tipo messaggio risposta SDI (1 verfügbar) : Risultato (1 verfügbar) : Descrizione risposta SDI (1 verfügbar)

fattura_metadata <leer> <leer>

Data ricezione : Numero tentativi di consegna : 1 Codice Destinatario : 1 verfügbar

6. Confermare la ricerca

Suchen (74)

7. Nel documento visualizzato passare alla visualizzazione “Anzeige” per visionare la risposta SDI

02.02.2019 - fattura_metadata

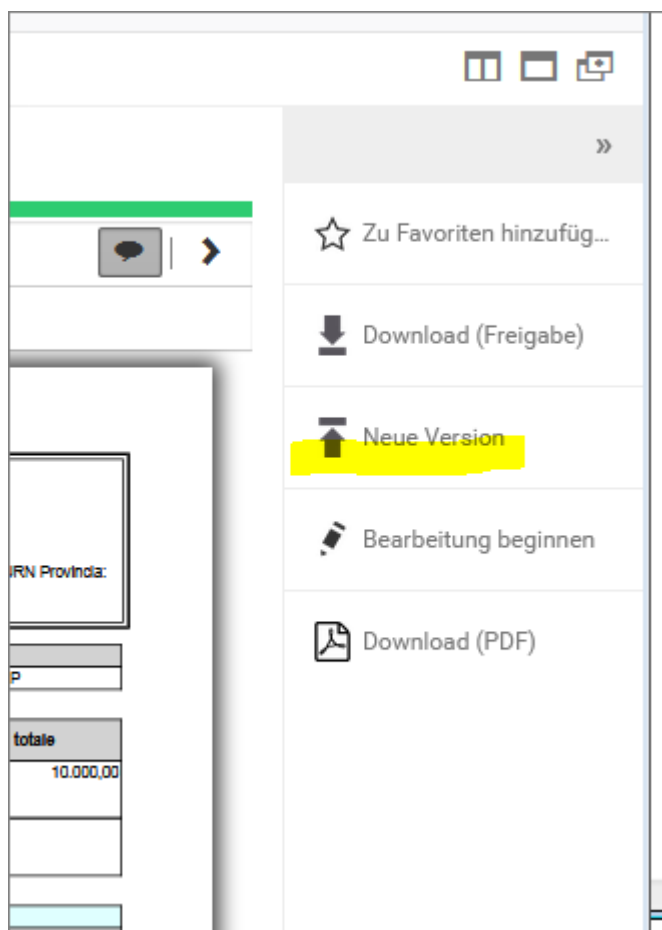
Notifica Metadati

Identificativo Sdi: 252
Nome File: IT00800000000000000000.xml.p7m
Hash: dade0acae74fbc2085083aefc541904655c2ee97572446137e97be567a2adc
Codice Destinatario: DTRG02P
Formato: FPR12
Tentativi Invio: 1
Message id: 140674/896

D3one – istruzioni brevi

Per memorizzare una nuova versione PDF del documento

E' possibile memorizzare una nuova versione del documento. Le versioni precedenti sono memorizzate ma non richiamabili con D3one; su richiesta VBC vi mette a disposizione le versioni precedenti.



D3one – istruzioni brevi

Per inserire un testo di commento al documento negli attributi (non sul documento)

NB: il testo inserito in "Notizen", una volta inseriti, sono visualizzabili, ma non modificabili né cancellabili.

